

2022年 1月 20日

市P連 コミュニケーションツール LINE WORKS 初期設定について

Rev 2.0

横浜市PTA連絡協議会

もくじ

- (1) LINE WORKSを利用する端末を決めましょう
- (2) アプリのダウンロード（ブラウザ利用の場合は不要）
- (3) 個人IDと仮パスワードを配付します
- (4-1) スマホ(iPhone)のアプリ版へ初めてログインする場合
- (4-2) すでにスマホ(iPhone)のアプリ版を利用されている場合
- (4-3) パソコンのブラウザにて利用される場合
- (5) 区部名称とお名前に間違いはないですか？
- (6) かんたんマニュアルもご確認ください！
- (7) 覚えておきたい機能やルール
- (8) お問い合わせは 市P連事務局へ

(1) LINE WORKSを利用する端末を決めましょう



LINEWORKSを利用する端末を決めましょう。

■モバイル版アプリ

Android: 6.0以降

iOS(iPhone, iPad含む): iOS 12(iPadOS13.x)以降

■PC版アプリ

Windows: Windows 10以降

macOS: macOS 10.14 以降

■ブラウザ

Chrome: 最新版

Edge: 最新版

ブラウザをご利用の場合は、ブラウザのアイコンにLINEWORKSの通知が表示されません。緊急連絡を迅速にお伝えできませんので、アプリ版の利用を推奨します。

(2) アプリのダウンロード（ブラウザ利用の場合は不要）



LINE WORKSが利用できる端末は・・・

- ①モバイル (ios)
- ②モバイル (Android)
- ③PC (Windows)
- ④PC (MacOS)

アプリのダウンロードは次よりお願いします。



<https://line.worksmobile.com/jp/download/>

モバイル版

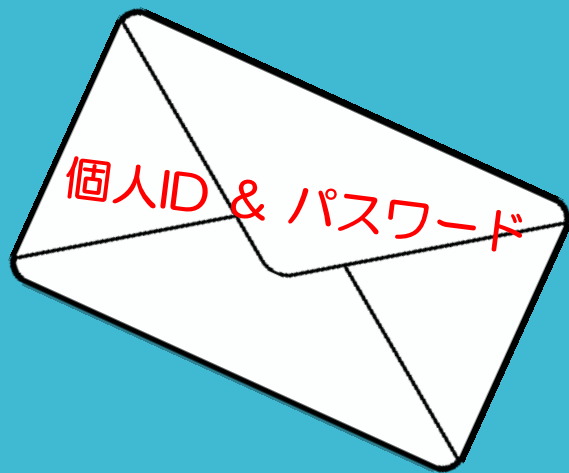


* Android 5.0以降、iOS 11以降でご利用になります。

PC版



(3) 個人IDと仮パスワードを配付します



市P連事務局よりご案内いたします！

- 市P連事務局より個人に割り当てられた登録用のIDと仮パスワードを配付します。

※初回ログイン時に、任意のパスワードへ変更が必要となります。

- 個人IDやパスワードが不明となった場合は、速やかに市P連事務局へご連絡ください。
- 1年間利用する大切な情報です。

(4-1) スマホ(iPhone)のアプリ版へ初めてログインする場合

(4-1) では、

次の組み合わせでご利用される方にご参考いただけます。

- スマホ (iPhone)
- [LINEWORKSアプリを初めて利用される方](#)

(4-1) スマホ(iPhone)のアプリ版へ初めてログインする場合

①

AppStoreから
LINEWORKSを
インストール



②

LINEWORKSを起動
して〈ログイン〉を
タップ



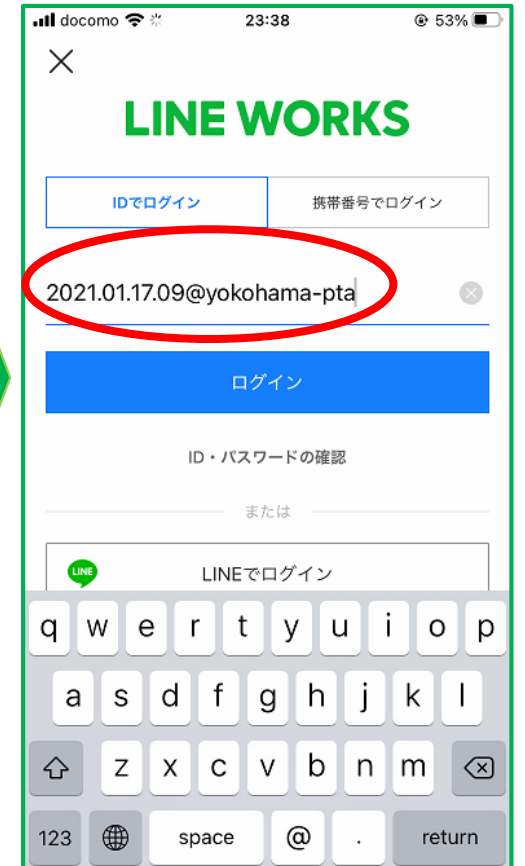
③

〈IDでログイン〉を
タップ



④

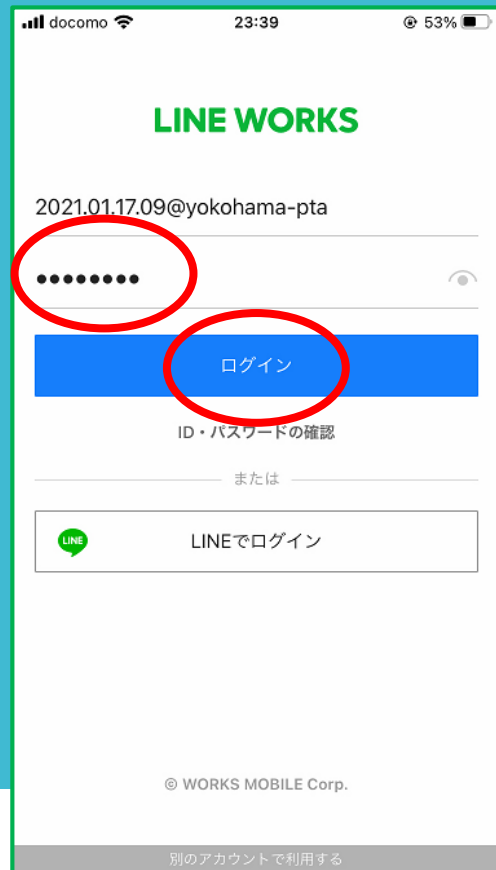
配付された個人IDを
入力して〈ログイン〉を
タップ



(4-1) スマホ(iPhone)のアプリ版へ初めてログインする場合

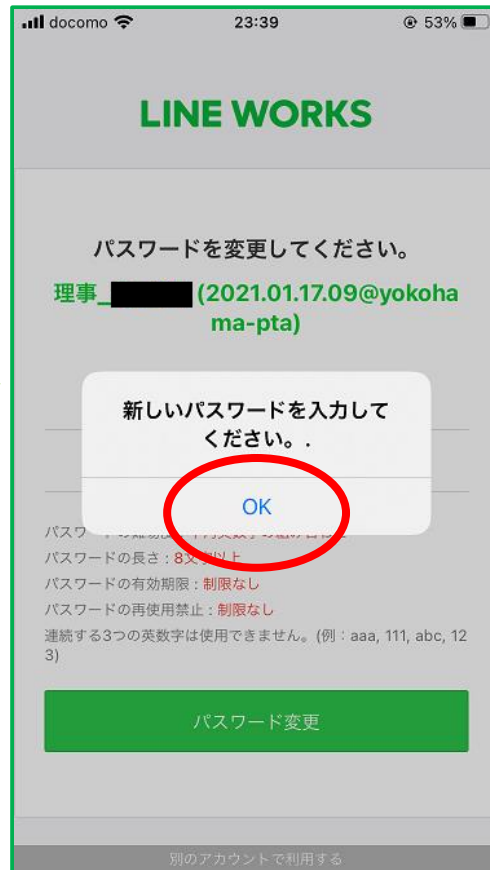
⑤

仮パスワードを入力して〈ログイン〉をタップ



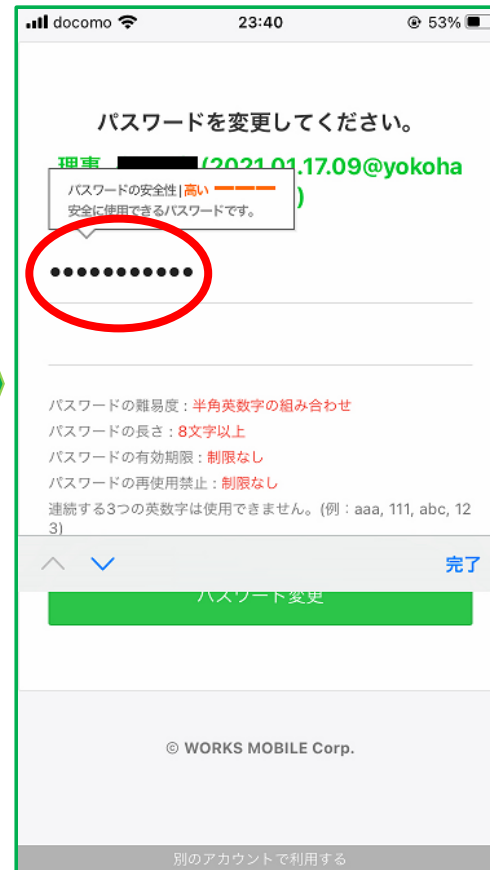
⑥

新しいパスワードの入力が要求されます
〈OK〉をタップ



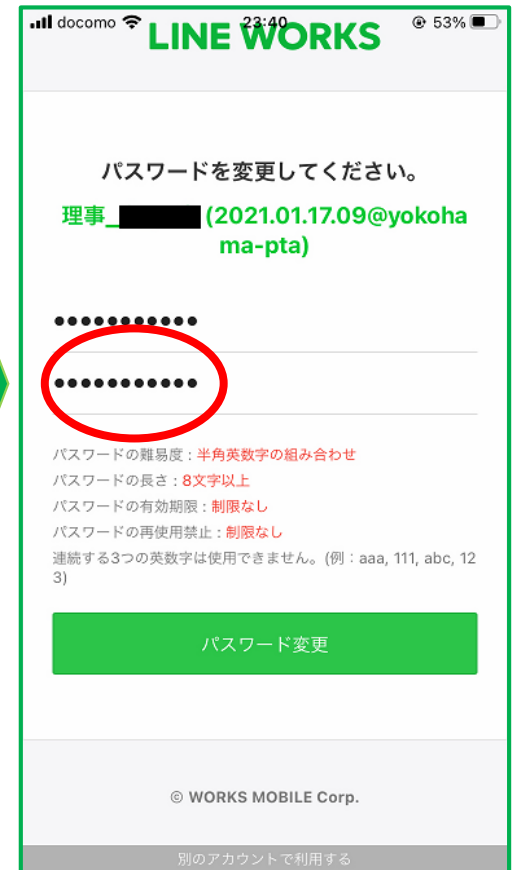
⑦

任意のパスワードを入力します



⑧

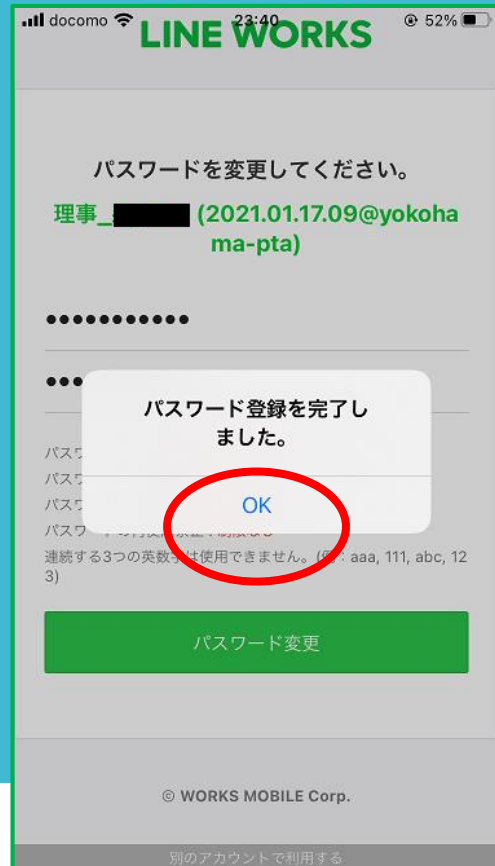
任意のパスワードは
2回入力します



(4-1) スマホ(iPhone)のアプリ版へ初めてログインする場合

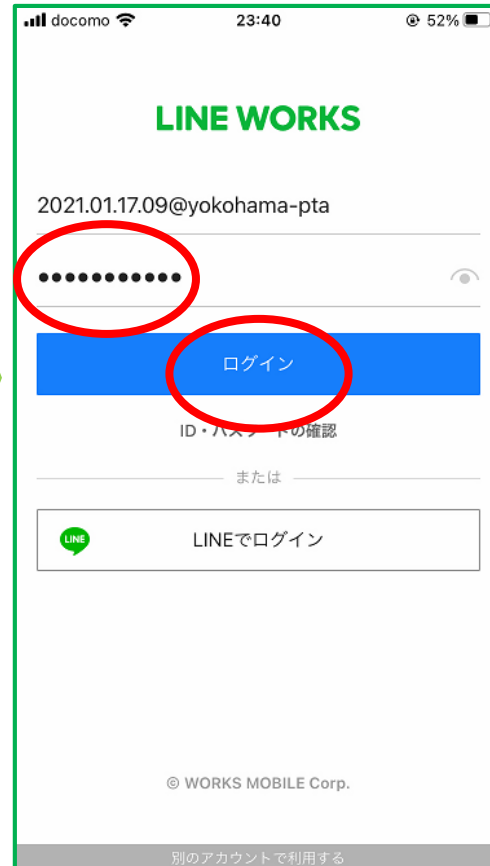
⑨

正常に登録です
〈OK〉をタップ



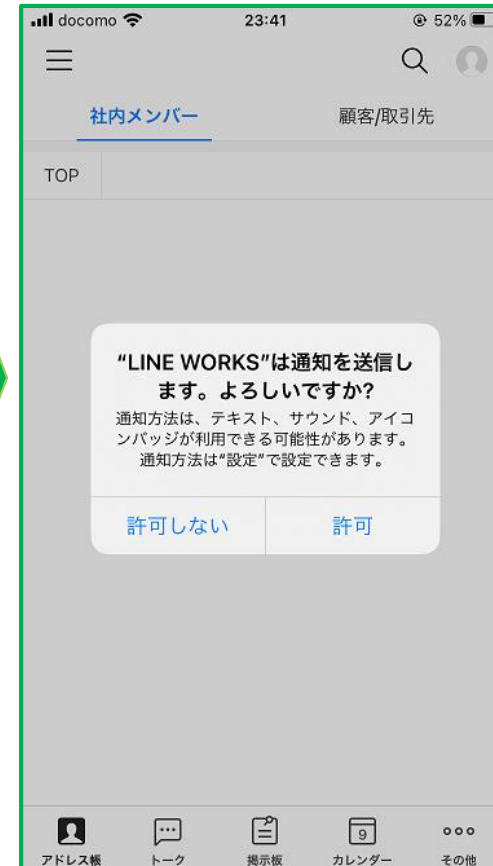
⑩

先ほど登録した任意
のパスワードを再度
入力します



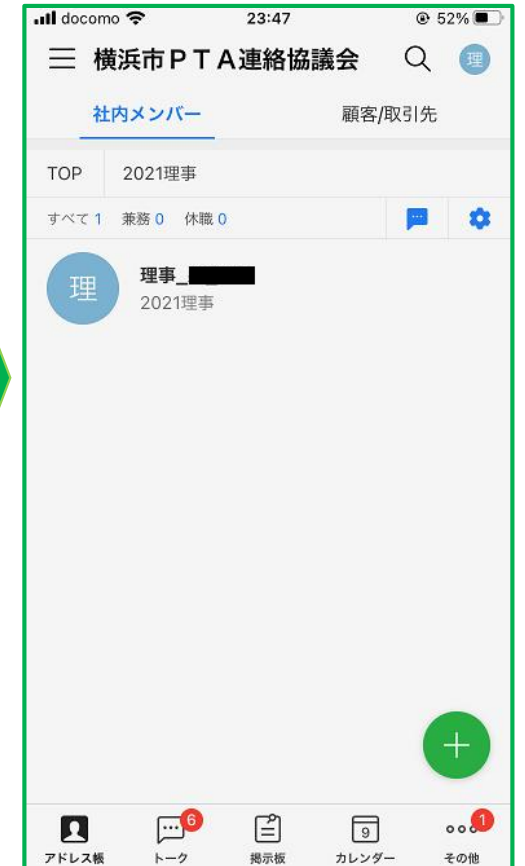
⑪

任意で選択ください
〈許可〉を
推奨します



⑫

登録情報に間違いな
いか確認します



(4-2) すでにスマホ(iPhone)のアプリ版を利用されている場合

(4-2) では、

次の組み合わせでご利用される方にご参考いただけます。

- スマホ (iPhone)
- すでにLINEWORKSアプリを利用されていて、
市P連アカウントを併用される方

(4-2) すでにスマホ(iPhone)のアプリ版を利用されている場合

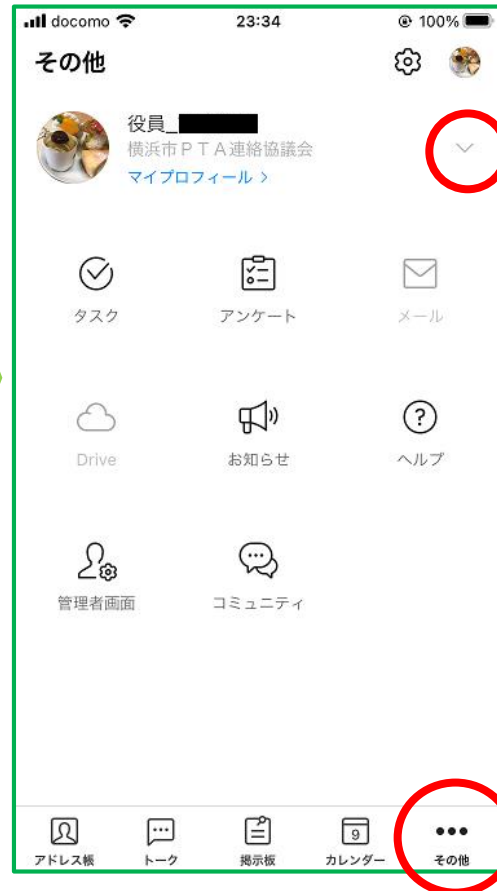
①

ご利用されている
LINEWORKSを起
動します



②

【その他】⇒【V】
のマークをタップ



③

【⊕他のアカウント
を追加する】をタッ
プ



④

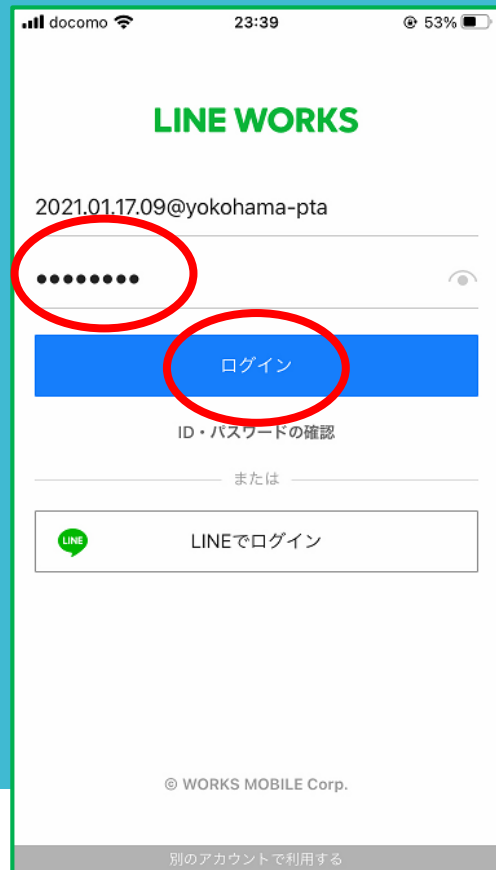
配付された個人IDを
入力して〈ログイ
ン〉をタップ



(4-2) すでにスマホ(iPhone)のアプリ版を利用されている場合

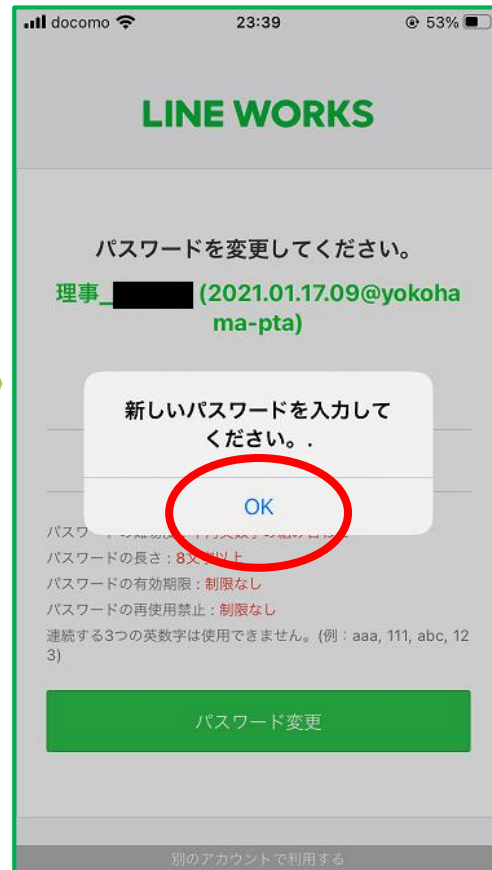
⑤

仮パスワードを入力して〈ログイン〉をタップ



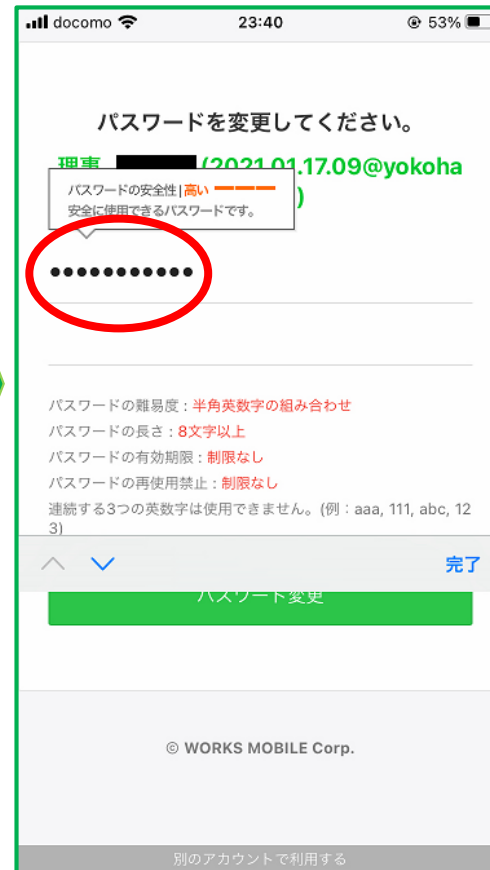
⑥

新しいパスワードの入力が要求されます
〈OK〉をタップ



⑦

任意のパスワードを入力します



⑧

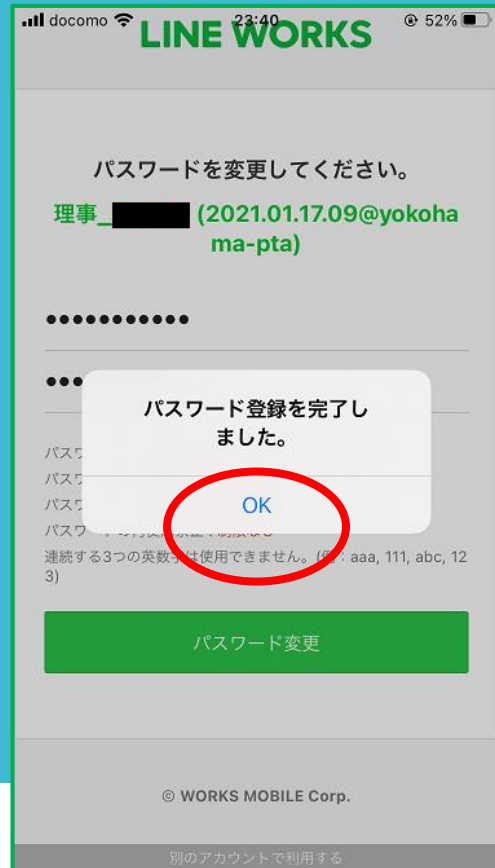
任意のパスワードは
2回入力します



(4-2) すでにスマホ(iPhone)のアプリ版を利用されている場合

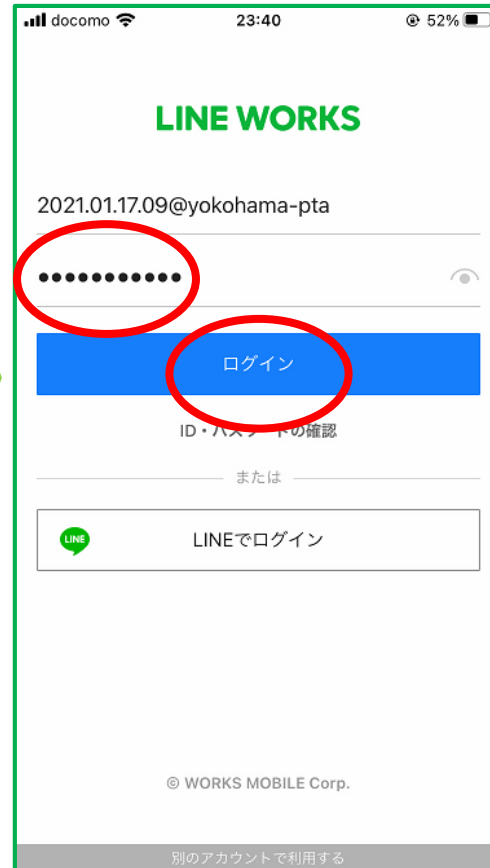
⑨

正常に登録です
〈OK〉をタップ



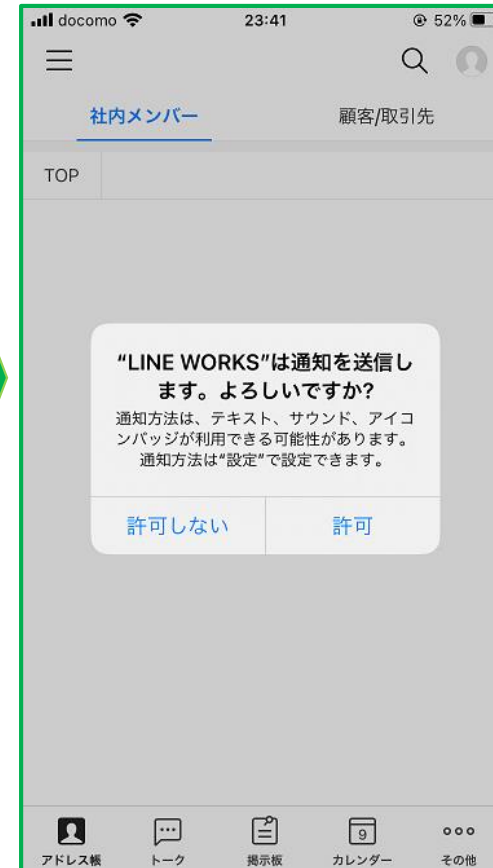
⑩

先ほど登録した任意
のパスワードを再度
入力します



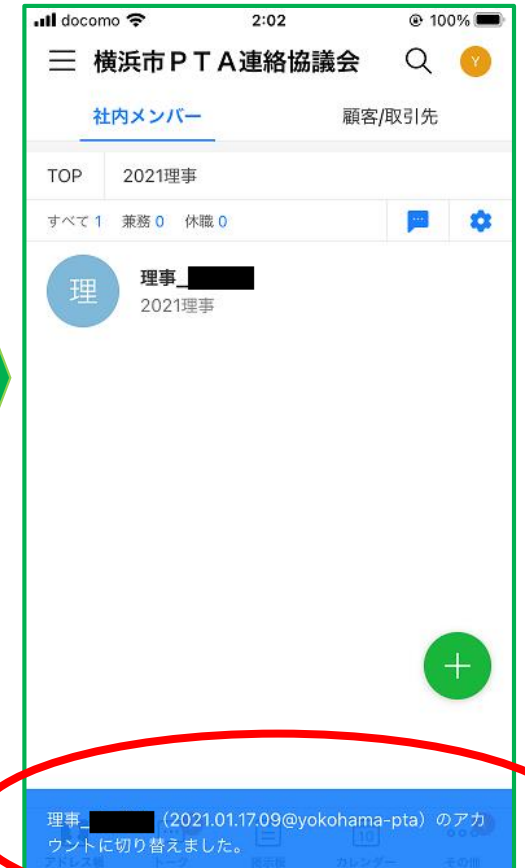
⑪

任意で選択ください
〈許可〉を
推奨します



⑫

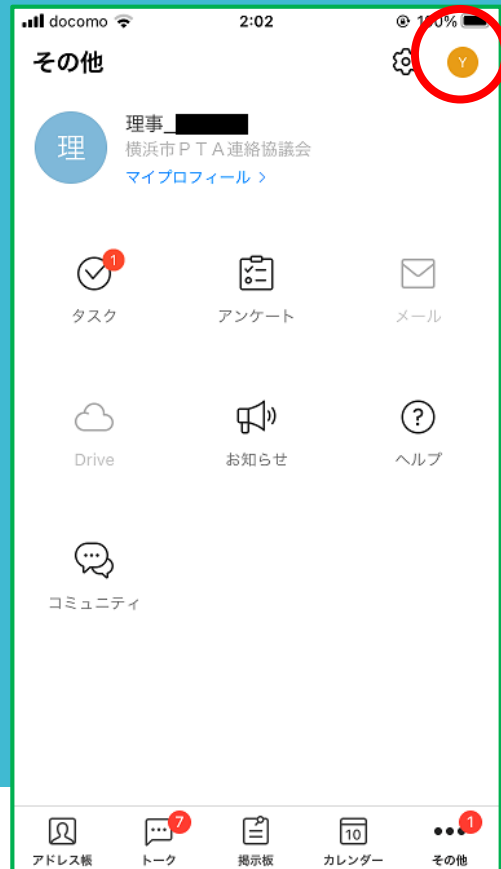
登録したアカウント
へ切り替わります



(4-2) すでにスマホ(iPhone)のアプリ版を利用されている場合

⑬

アカウントを切り替えるときは、右上のアイコンをタップ



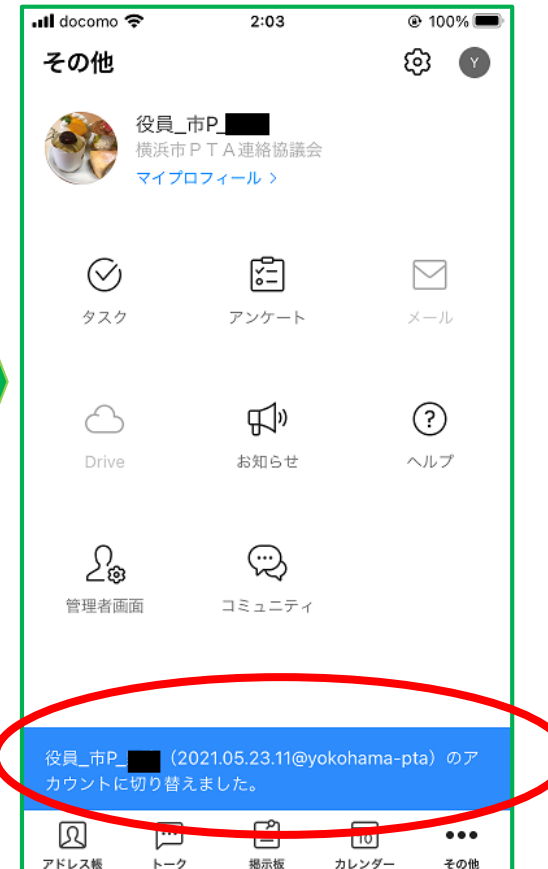
⑭

〈別のアカウント〉から切り替えたいアカウントをタップ



⑮

アカウントが切り替わりました



(4-3) パソコンのブラウザにて利用される場合

(4-3) では、

次の組み合わせでご利用される方にご参考いただけます。

- パソコン (Windows10以降)
- ブラウザ (Chrome、Edge)

※ブラウザをご利用の場合は、ブラウザのアイコンにLINEWORKSの通知が表示されません。緊急連絡を迅速にお伝えできませんので、アプリ版の利用を推奨します。

(4-3) パソコンのブラウザにて利用される場合

①


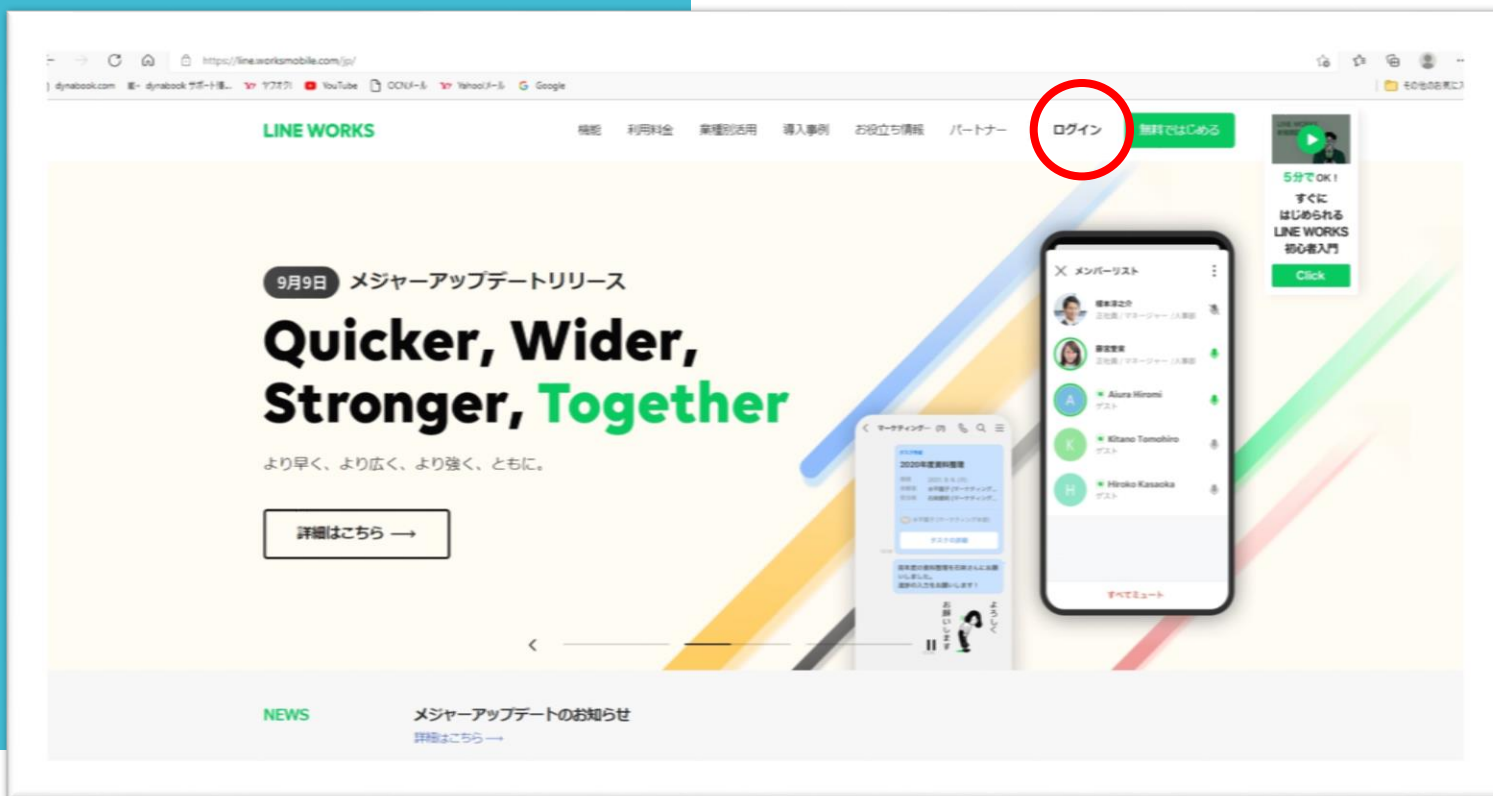
LINE WORKSのサイトへ
<https://line.worksmobile.com/jp/>

②

ログインをタッチ

③

〈IDでログイン〉をタップ



(4-3) パソコンのブラウザにて利用される場合

④

配付された個人IDを入力して
〈はじめる〉をタップ

LINE WORKS

IDでログイン 携帯番号でログイン

2021.03.17.09@yokohama-pta

はじめる

ID・パスワードの確認

または

LINEでログイン

新しいアカウントを作成しますか? [管理者として新規開設](#)

© WORKS MOBILE Corp.

⑤

仮パスワードを入力して
〈ログイン〉をタップ

LINE WORKS

2021.03.17.09 @yokohama-pta

.....

ログイン

ログイン保持 ID・パスワードの確認

他のグループ名またはドメインでログイン

または

LINEでログイン

新しいアカウントを作成しますか? [管理者として新規開設](#)

© WORKS MOBILE Corp.

⑥

新しいパスワードを入力する
画面に推移します

LINE WORKS

パスワードを変更してください。

広報_ (2021.03.17.09@yokohama-pta)

パスワードの難易度: 半角英数字の組み合わせ
パスワードの長さ: 8文字以上
パスワードの有効期限: 制限なし
パスワードの再使用禁止: 制限なし
連続する3つの英数字は使用できません。(例: aaa, 111, abc, 123)

パスワード変更

© WORKS MOBILE Corp.

(4-3) パソコンのブラウザにて利用される場合

⑦
任意のパスワードを
2回入力したら、
〈パスワード変更〉をタップ

LINE WORKS

パスワードを変更してください。

パスワードの安全性 | 高い
安全に使用できるパスワードです。

2021.03.17.09@yokohama-pta)

パスワードの難易度：半角英数字の組み合わせ
パスワードの長さ：8文字以上
パスワードの有効期限：制限なし
パスワードの再使用禁止：制限なし
連続する3つの英数字は使用できません。(例：aaa, 111, abc, 123)

パスワード変更

© WORKS MOBILE Corp.

⑧
〈パスワード変更〉をタップ
登録完了のポップは〈OK〉

auth.worksmobile.com の内容
パスワード登録を完了しました。

OK

LINE WORKS

パスワードを変更してください。

広報 (2021.03.17.09@yokohama-pta)

パスワードの難易度：半角英数字の組み合わせ
パスワードの長さ：8文字以上
パスワードの有効期限：制限なし
パスワードの再使用禁止：制限なし
連続する3つの英数字は使用できません。(例：aaa, 111, abc, 123)

パスワード変更

© WORKS MOBILE Corp.

⑨
任意のパスワードを
再度入力して 〈ログイン〉
をタップ

LINE WORKS

2021.03.17.09 @yokohama-pta

パスワード入力欄

ログイン

ログイン保持 ID・パスワードの確認
他のグループ名またはドメインでログイン

または

LINEでログイン

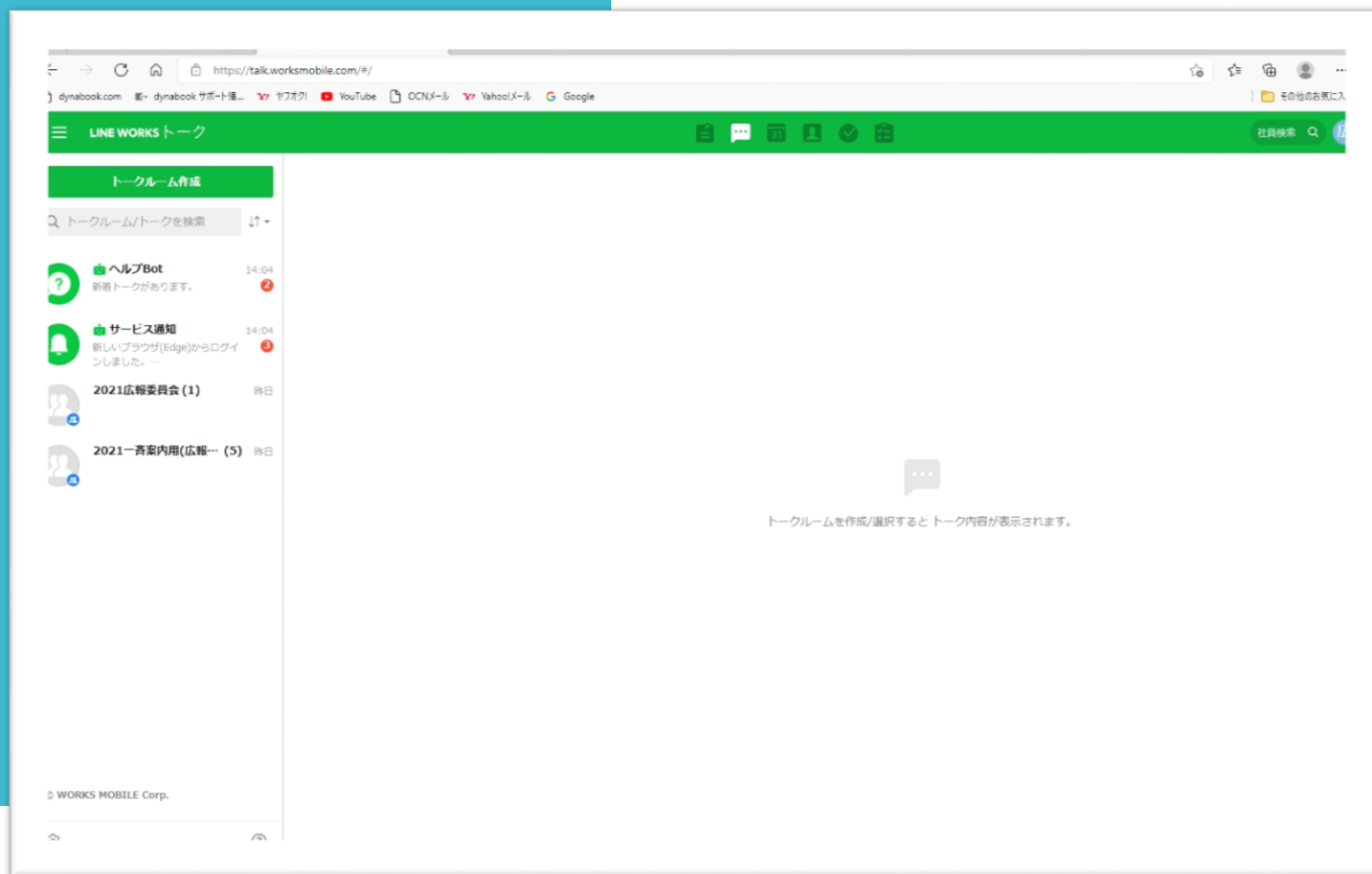
新しいアカウントを作成しますか? 管理者として新規開設

© WORKS MOBILE Corp.

(4-3) パソコンのブラウザにて利用される場合

⑩

メニューが表示します
登録情報に間違いがないか確認します



※ブラウザで利用される際に気を付けたいこと※

パソコンを起動しているだけでは通知が分からないため、利用の都度にブラウザからLINEWORKSにログインする操作が必要となります。

急な連絡通知に気がつかないことがないように、常にブラウザを確認する意識が必要です。（常用ではなく臨時用途がおすすめ）

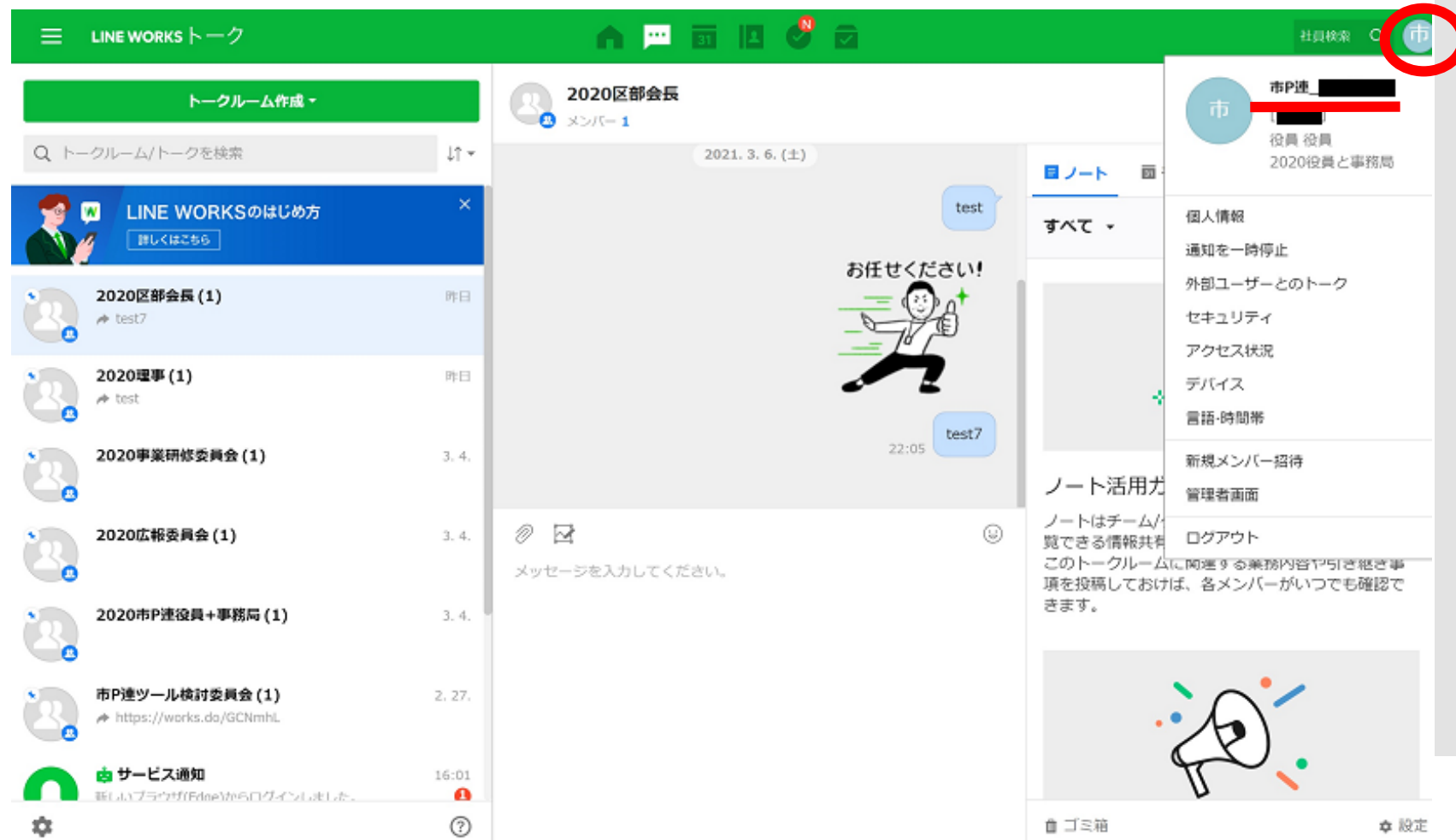
アプリ版は、プロセスが常駐するので、パソコンを起動していると通知が上がるので分かりやすいです。

(5) 区部名称とお名前に間違いはないですか？

スマホ（アプリ版） の確認ポイント



パソコン（ブラウザ版） の確認ポイント

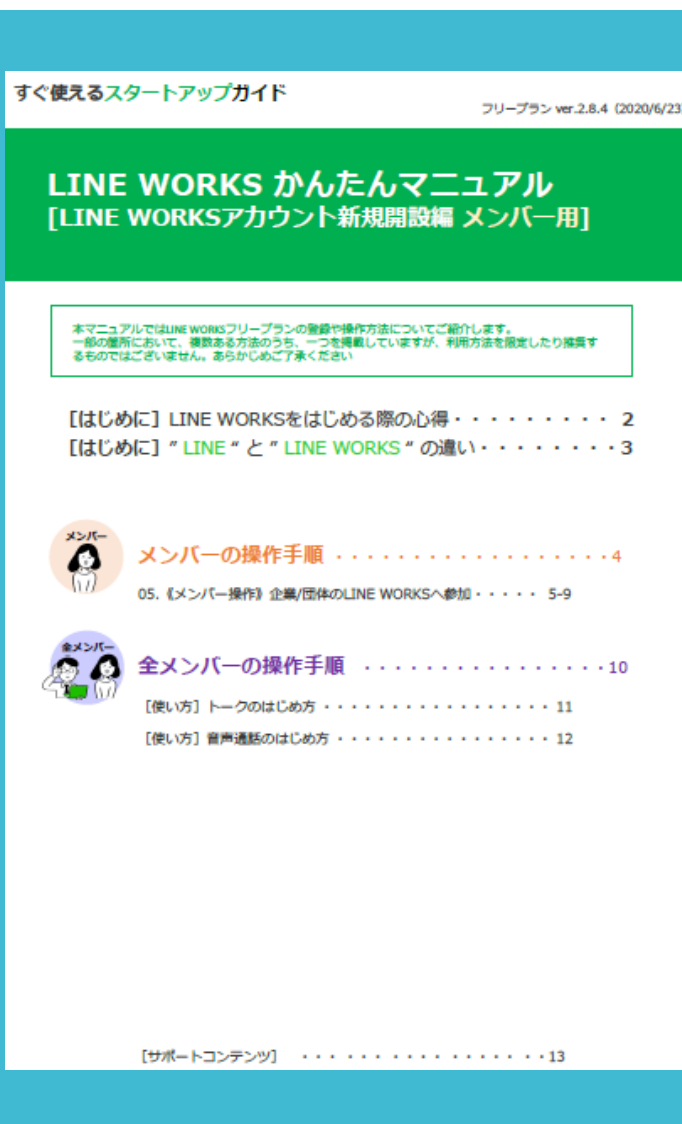


(6) かんたんマニュアルもご確認ください！

LINE WORKS かんたんマニュアル もご参照をお願いします。

手元に資料が無い方は、PDFファイルをダウンロードできます。

<https://line.worksmobile.com/jp/download/>



(7) 覚えておきたい機能やルール

イイね！



- おやすみモード
設定した時間帯は音声通知を控えるように変更できます。
- グループ通話（オンライン会議）
グループ内で通話ボタンを押下するのみ。
- 市P連LINE WORKSでは、市P連事務局の承認なしに新しい利用者を追加することはできません。
- LINE WORKS と LINE は別のアプリです。
- LINE WORKSでは、管理者の機能としてメールやトークなどをモニタリングする機能があります。
（キー検索機能）
適切な文章でのご利用をお願いします。

(8) お問い合わせは市P連事務局へ

お問い合わせ

お電話やE-mailでもご連絡お待ちしております。
(区部名とお名前のご記入もお願いします)

045-341-0181

ycity-pta-7080@car.ocn.ne.jp



横浜市PTA連絡協議会